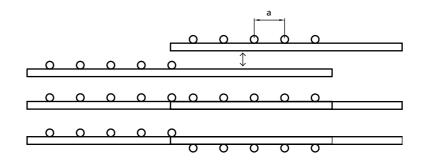
## ► Solape de mallas según EHE para hormigón H-25

En los cuadros aparece el solape necesario en cm, en función del diámetro del alambre, la separación entre hilos (mayor o menor de Ø10 y la posición de la malla (1 ó 2).

En los detalles se indica qué mallas se cosideran de posición 1 ó 2.

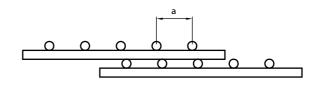
## Mallas acopladas


	POSICIÓN 1		POSICIÓN 2	
DIÁMETRO	a≤10ø	a>10ø	a≤10 <b>ø</b>	a>10ø
5		18		25
6	30	21	43	30
8	40	28	57	40
10	50	35	71	50
12	60	42	86	60

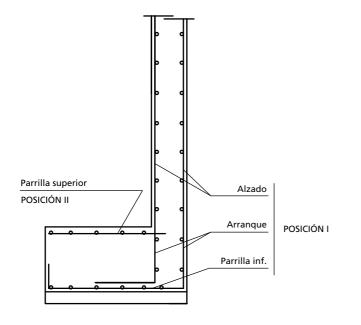


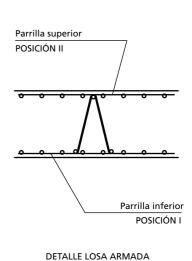
## Mallas superpuestas

	POSICIÓN 1		POSICIÓN 2	
DIÁMETRO	a≤10ø	a>10ø	a≤10 <b>ø</b>	a>10ø
5		21		30
6		26		36
8		34		49
10	60	43	86	61
12	72	51	103	73









DETALLE MURO